


## Cadastro de Profissionais


Olá! Tudo bem? Entenda como realizar o cadastro de novos motoristas, bem como quais são os documentos necessários para garantir a efetividade do processo.



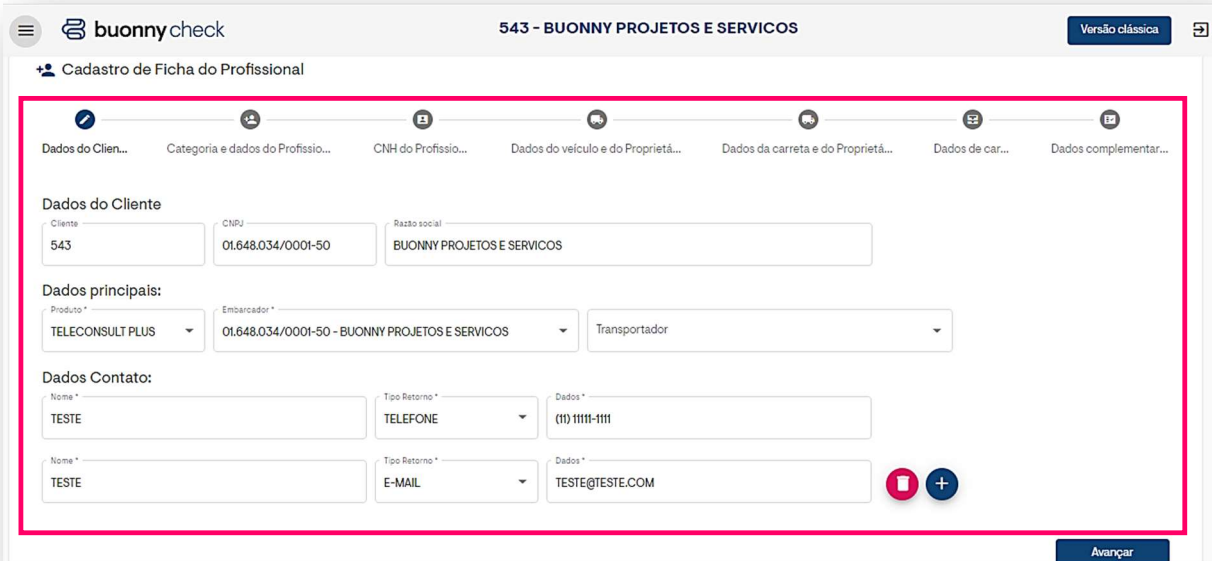
Para começar, clique no link recebido por e-mail e entre com seu usuário e senha, também enviados por e-mail.

Após fazer o login, entre no ambiente **Área do Cliente**. É nele que você poderá cadastrar e consultar seus profissionais.

1 No menu principal, clique em Cadastro de Profissional.



- 2 Acrescente ou atualize os dados da sua empresa, se necessário, e clique em avançar.



- 3 No campo categoria, selecione o tipo de profissional.



4 Adicione ou atualize os dados pessoais do profissional que está sendo cadastrado.

5 **Importante, é obrigatório a adição de um telefone celular do profissional.**

6 Nesse passo, você precisa anexar uma foto da CNH do profissional. **Esse item é obrigatório para categoria Carreiroiro.**

Para otimizar esse processo, lembre-se de algumas dicas importantes:

Digitalize ou tire uma foto da CNH do profissional em alta qualidade, em uma superfície plana e com fundo branco, com o documento na vertical e a foto na parte de cima, sem dobras ou distorções. Enquadre bem o documento, aproveitando todos os espaços disponíveis, e ajuste o foco da câmera, para que todos os dados estejam bem visíveis

Não se esqueça! O tamanho total do arquivo não deve passar de 5MB (megabytes)

7 Então, se for o caso, informe os dados do veículo e, caso tenha carreta, informe seus dados. Favor adicionar também os dados do proprietário da carreta. O novo sistema conta com a opção de carreta 2 e 3 (para Bitrem e Rodotrem)

buonnycheck 543 - BUONNY PROJETOS E SERVICOS Versão clássica

Dados da carreta

Possui carreta? ☒ Sim ☐ Não

Emplacamento:

Placa \* País Brasil Estado \* Tipo \* Tecnologia

Cidade \* RNTRC Chassi \* Renavam \* Documento CRLV

Documento ANTT/RNTRC

Fabricação:

Ano de fabricação \* Ano do modelo Marca \* Modelo \* Cor \*

Dados do proprietário da carreta

Motorista é o proprietário da carreta? ☐ Sim ☐ Não

Campo obrigatório.

+ Adicionar carreta

8 Agora, você deve definir os dados da carga que será transportada

buonnycheck 543 - BUONNY PROJETOS E SERVICOS Versão clássica

+ Cadastro de Ficha do Profissional - CARRETEIRO

Dados do Cliente Categoria e dados do Profissional CNH do Profissional Dados do veículo e do Proprietário Dados da carreta e do Proprietário Dados de carga Dados complementares

Carga:

Tipo BOBINAS Valor De R\$ 100.001,00 a R\$ 200.000,00

Origem:

País Brasil Estado SP Cidade Santos

Destino:

País Brasil Estado SP Cidade Votuporanga

Voltar Avançar

9 Por fim, adicione as informações complementares



10 A nova tela está com a opção de inserir anexos muito mais intuitivas e a cada passo do processo você poderá incluir documentos quando necessário.

Pronto! Agora, é só esperar o contato da

Buonny.

Até breve!